

# FARJUA

SYSTEM TREATMENT



SUNCALL

# 髪質補整<sup>※</sup>発想の

## ファルジュア システムトリートメント シリーズ

ファルジュア システムトリートメントは、髪一本一本を芯からしっかりと理想的な髪に整えます。  
 施術するたび満ちてゆく髪本来の美しさ、しなやかさ。自信の持てる美しい髪へ。

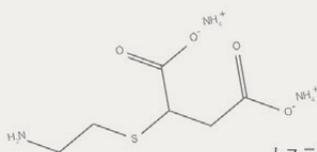
※ 髪質補整とは髪につや・うるおいを与えることを言います

### Check Point

#### トリプルボンディングシステムでサロン仕上がりが長続き

髪の強さ<sup>※1</sup>に着目した3つの成分で、ダメージを受け弱々しくパサついた髪も毛先までなめらかでしっかりと髪に導きます。

なめらかさ おさまり つや感 髪を強くする<sup>※1</sup>



#### トステア<sup>※2</sup> (保湿成分)

芯から強く、しっかりと髪に

トステアとは、髪内部からうるおいを保ち補強する成分です。  
 うねりをおさえ芯からしっかりと髪に導きます。

#### レブリン酸 (保湿成分)

髪内部をケアし、手触りのよい髪へ


植物由来の有機酸で、うるおいを与えることでやわらかくつやのある仕上がりに。熱を加えることにより、毛髪内部でアミノ基と結合をつくり、持続的なトリートメント作用を発揮します。

#### γ-イソドコサラクトン (毛髪保護成分)

まとまりとつや感のある髪に

ダメージを受けアミノ酸が露出した部分に作用します。  
 髪全体を均一にコートし、キューティクルを閉じることで、まとまりとつや感のある髪に導きます。

※1 毛髪補修による ※2 アミノエチルチオオコハク酸ジアンモニウム



施術前

ファルジュアで理想的な髪へ



ファルジュア シリーズ施術後

○メーカーデータ

triple bonding system



## 髪の毛のダメージ原因は、 ひとつじゃない。

摩擦	紫外線	カラー等の ケミカルダメージ	アイロンなど による熱	エイジング
----	-----	-------------------	----------------	-------

多様なダメージには、必要なケアを細分化して  
狙った箇所に狙った補修を。

＼ 細分化することで理想的な補修を実現 ／

### 髪の毛の強さとなめらかさが続く5ステップシステムトリートメント

#### POINT 01 ダメージ部分へ集中的に補修

カラーやパーマだけでなく摩擦や熱でもダメージが蓄積される髪に、5ステップのアイテムそれぞれが異なるアプローチで髪をケア。ダメージを受けた部分へ集中的に働きかけ、理想のスタイルをより長く楽しめるすこやかな髪へと導きます。



#### POINT 02 さまざまな髪質でも美しい仕上がり

広がってしまう髪におすすめの毛先までしっとりまとまるモイストクリームと、弾力の失われた髪におすすめの毛先まで芯のある髪に導くコンセントレートクリームの選べる2タイプのメニューが可能。さまざまな髪質に対応できるシステムトリートメントです。



#### POINT 03 サロンでもご自宅でも美髪ケアを

お客様一人ひとりの髪質・ダメージ度合いは異なります。サロン来店時に髪を診断し、システムトリートメントで髪の細部まで的確なケアを行ったあと、お持ち帰り用アイテムでご自宅でもケアを。次の来店まで仕上がりを持続させる美髪サイクルでより理想的な髪へ。

##### 毛髪診断

来店ごとに髪の状態をみて  
髪の毛のダメージが深い箇所などをチェック



システムトリートメント  
ファルジュア システムトリートメントで  
髪の毛の細部まで毛髪補修。



サロンと自宅の  
美髪サイクル

ホームケア  
仕上がりを持続させ  
ご自宅でも手軽にケアできる  
ホームケアトリートメント。

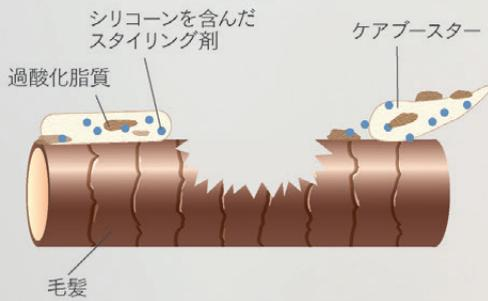


# ステップを重ねて、髪の毛の深くまでケアを。

01

ケアブースター

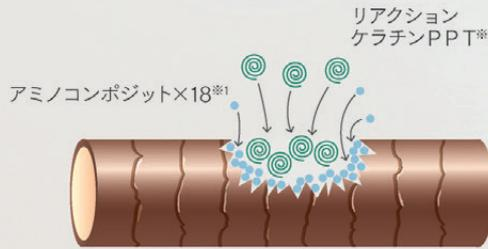
浸透をサポート



02

ベースミスト

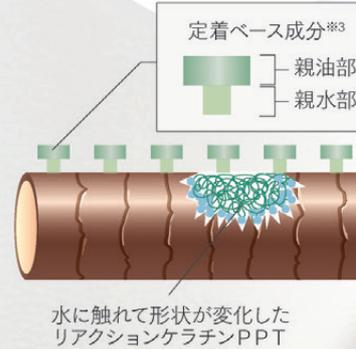
内部補修



03

アクトクリーム

定着ベースづくり



## Item Details

01

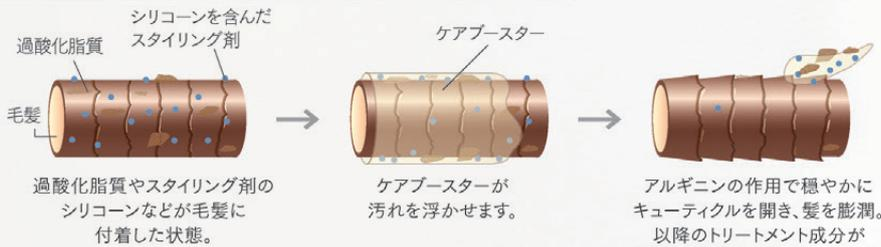


ケアブースター

配合成分

- ・アルギニン(毛髪保護成分)
- ・シアバター※5(保湿成分)

汚れをオフしながら、次のトリートメント成分の浸透をサポート



02

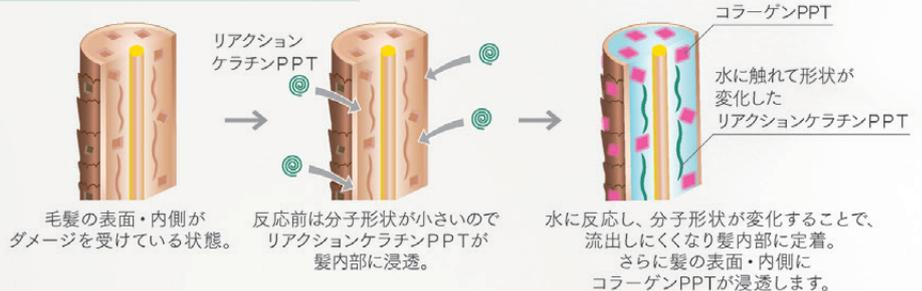


ベースミスト

配合成分

- ・アミノコボジット×18※1(毛髪補修・保湿成分)
- ・リアクションケラチンPPT※2(毛髪補修成分)
- ・コラーゲンPPT(毛髪補修・保湿成分)

リアクションケラチンPPT・コラーゲンPPT



03

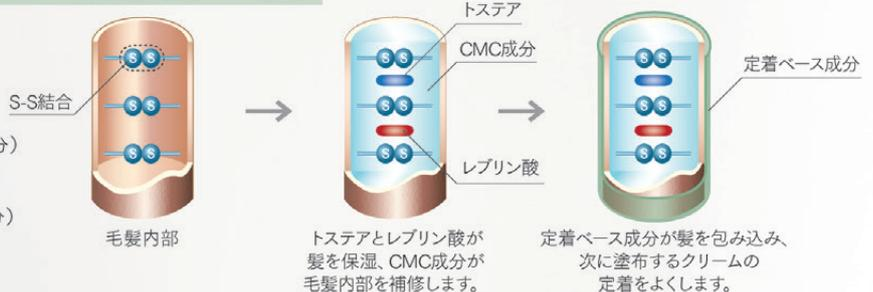


アクトクリーム

配合成分

- ・トステア※6(保湿成分)
- ・レブリン酸(保湿成分)
- ・γ-Dコサラクトン(毛髪保護成分)
- ・ヒートリアクションケラチンPPT※7(毛髪補修・保湿成分)
- ・定着ベース成分※3(毛髪保護成分)
- ・CMC成分※8(毛髪補修成分)
- ・ツボクサエキス※9(保湿成分)

トステア・レブリン酸・定着ベース成分

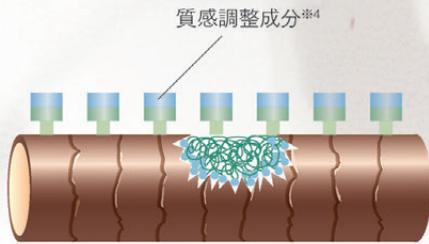


※1 毛髪に含... ※7 (ジヒドロキシメチルシリルプロポキシ)ヒドロキシプロピル加水分解ケラチン(羊毛) ※8 セラミド2、コレステロール、ラノリン脂肪酸 ※9 ツボクサ葉/茎エキス ※10 シメチコノール ※11 ラウ...

5つのステップを重ねることで、根元から毛先までうるおいに満ちたなめらかな髪質に整えるファルジュア システムトリートメントシリーズ。アイテムごとに目的に応じてダメージ部分に働きかけ、より美しいすこやかな髪へと導きます。

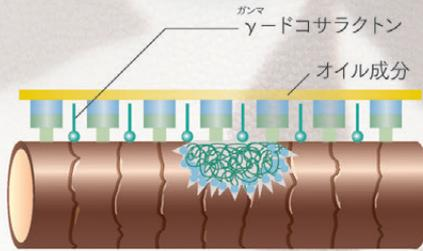
# 04

モイストクリーム・  
コンセントレートクリーム  
**質感調整**

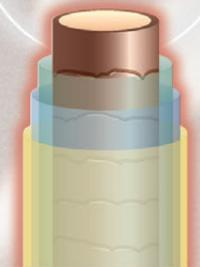


# 05

オイルショット  
**つやをプラス**



熱により  
01~05を  
効率よく定着



# 04

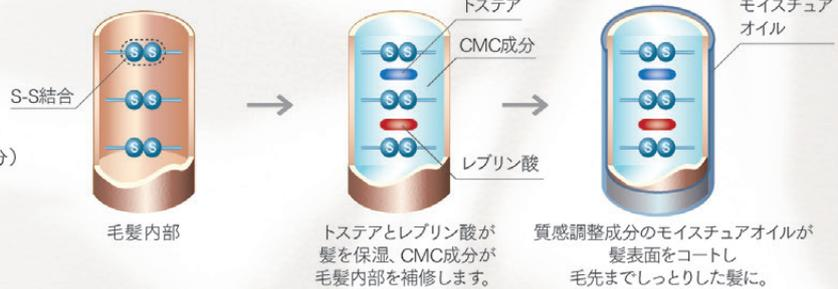


モイストクリーム

配合成分

- ・トステア※6(保湿成分)
- ・レブリン酸(保湿成分)
- ・γ-ドコサラクトン(毛髪保護成分)
- ・モイストチュアオイル※10(保湿成分)
- ・ケラチンPPT(毛髪補修成分)
- ・CMC成分※11(毛髪補修成分)
- ・ツボクサエキス※9(保湿成分)

トステア・レブリン酸・モイストチュアオイル



# 04

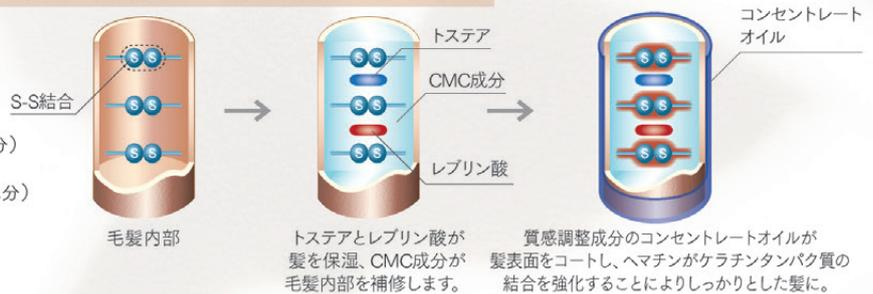


コンセントレートクリーム

配合成分

- ・トステア※6(保湿成分)
- ・レブリン酸(保湿成分)
- ・γ-ドコサラクトン(毛髪保護成分)
- ・ヘマチン(毛髪保護成分)
- ・コンセントレートオイル※12(保湿成分)
- ・ケラチンPPT(毛髪補修成分)
- ・CMC成分※11(毛髪補修成分)
- ・ツボクサエキス※9(保湿成分)

トステア・レブリン酸・ヘマチン・コンセントレートオイル



# 05

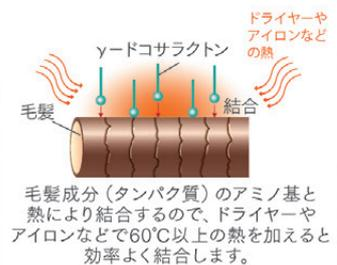
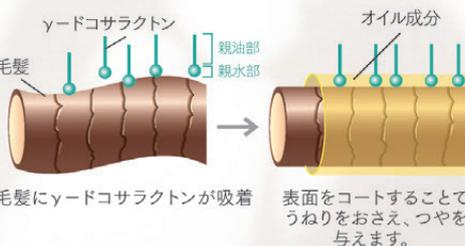


オイルショット

配合成分

- ・γ-ドコサラクトン(毛髪保護成分)
- ・オイルケラチン※13(毛髪補修成分)
- ・ツボクサエキス(保湿成分)
- ・オイルプラセンタ※14(保湿成分)

γ-ドコサラクトン



※1 18種類のアミノ酸混合物 ※2 ラウリルジモニウムヒドロキシプロピル加水分解ケラチン(羊毛) ※3 アモジメチン ※4 モイストクリームにはジメチコノール、コンセントレートクリームにはジメチコン ※5 シア脂 ※6 アミノエチルチオコハ酸ジアンモニウム  
 ※7 イソステアロイル加水分解ケラチン(羊毛) ※8 イソステアロイル加水分解ケラチン(羊毛) ※9 ツボクサエキス ※10 モイストチュアオイル ※11 CMC成分 ※12 コンセントレートオイル ※13 オイルケラチン ※14 オイルプラセンタ  
 ○イラストはすべてイメージです

# 施術プロセス



詳しくは左記のQRコードから  
施術動画をチェック！

## step 01

カウンセリング&毛髪チェック



## step 02

毛髪の汚れを除去&  
トリートメント成分の  
ブースト作用



### 使用アイテム

ケアブースター  
適量を髪全体に塗布し、  
軽く揉み込みます。

## step 03

水洗

## step 04

毛髪内部を補修



### 使用アイテム

ベースミスト  
タオルドライ後、毛髪の  
ダメージ部分に10~20cm  
離して適量をスプレーして  
よくなじませてください。

## step 05

定着ベースづくり



### 使用アイテム

アクトクリーム  
適量を髪全体に塗布し、  
よくなじませます。

## step 06

理想的な質感に整える



### 使用アイテム

モイストクリーム  
OR  
コンセントレート  
クリーム

髪質に合わせてモイストクリームもしくは  
コンセントレートクリームを選び、適量を髪  
になじませるように塗布します。

## step 07

水洗・タオルドライ

＼さらにとり感を求める場合は /  
髪の状態に合わせ、オイルショット  
をクリームの量に対し5~10%を  
添加しよくませます。



## step 08

つやを与え、  
仕上がりをキープ

### 使用アイテム

オイルショット  
ごく少量を髪に  
なじませます。



## step 09

ドライ&アイロン



ドライ後、150~180℃のアイロンで  
スルーし熱を加えます。

Finish



## Lineup

適切なアイテム選びで  
より美しい仕上がりに



### ファルジュア ベースミスト

毛髪補修成分が  
髪の内側に浸透して  
定着します。

180mL/400mL (詰替)



### ファルジュア ケアブースター

トリートメント成分の  
浸透をサポートし、  
毛髪補修をアシストします。

150g/400g (詰替)



### ファルジュア アクトクリーム

毛髪内部を補修し、  
モイストクリームまたは  
コンセントレートクリームが  
吸着するベースを整えます。

500g/500g (詰替)



### ファルジュア モイストクリーム

毛先までうるおいを与え、  
しっとりまとまりのある髪に  
仕上がります。

500g/500g (詰替)



### ファルジュア コンセントレートクリーム

毛先まで芯のある、  
しなやかで手触りの良い  
髪に仕上がります。

500g/500g (詰替)



### ファルジュア オイルショット

うるおいとつや感を与え、  
美しい髪質を保ちます。

100mL/100mL×3(レフィル)

## Fragrance

ガーデンフローラルムスクの香り  
爽やかなシトラスグリーンから始まり、ふんわり  
と咲くジャスミンやローズの自然な優しさに  
ムスクの余韻が心地よく残る香り。花々の生き  
生きとした香りがやわらかく広がります。



## Home Care ホームケアで美しいスタイルをキープ。



### ファルジュア ラスティングマスク モイスト

毛先までうるおいを与え、  
しっとりまとまりのある髪に。

50g



### ファルジュア ラスティングマスク コンセントレート

毛先まで芯のある、  
しなやかで手触りの良い髪に。

50g

ホームケアで美しいスタイルをキープ ラスティングマスクによる、来店スパンにあわせた週1回のスペシャルケアのご提案。

次回来店時まで良いコン  
ディションをキープするため、  
適切なホームケアアイテム  
でのケアをおすすめること  
が大切です。



